

Prozessdefinition veröffentlichen

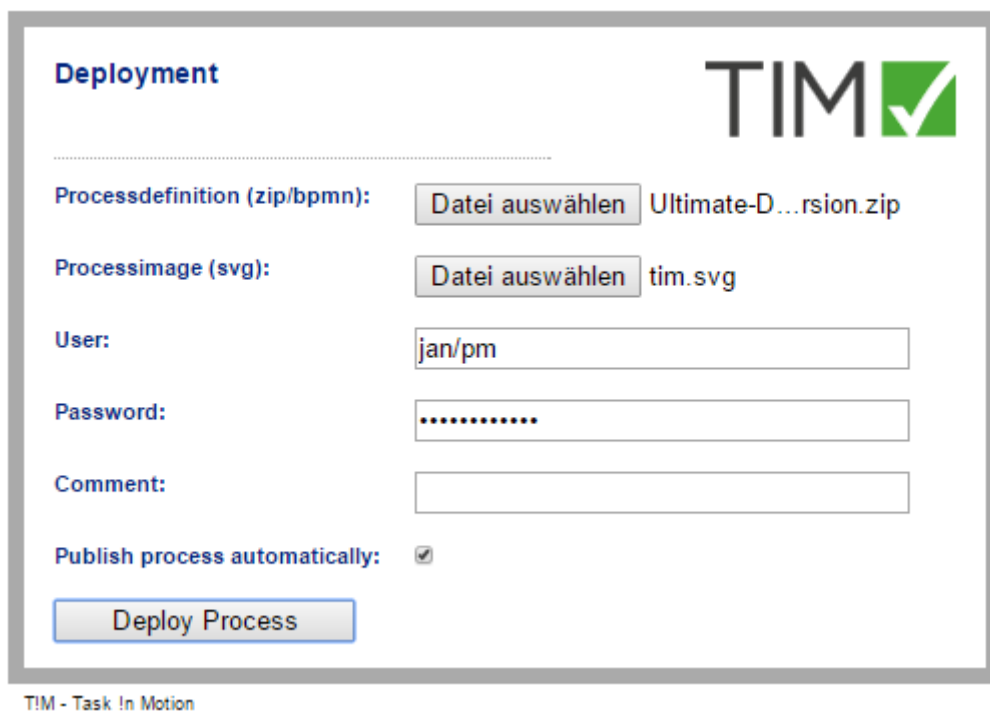
Damit eine Prozessdefinition in TIM verwendet werden kann, muss diese veröffentlicht bzw. hochgeladen werden. Eine Prozessdefinition wird mithilfe der Deploy-Schnittstelle zu TIM übertragen. Die Schnittstelle kann unter

```
http://<server>:<port>/loom-portal/deploy.htm
```

aufgerufen werden.

In der Prozessdefinition selbst muss der entsprechende Benutzer oder eine seiner Gruppen als **Deployer** eingetragen sein und dieser muss des weiteren über die Rolle **Deployer** in TIM verfügen. Anschließend muss die Prozessdefinition entweder als .zip-Datei oder als bpmn-Datei an TIM übergeben werden.


Eine SVG Grafik zu einem bpmn ist optional. Eine zip-Datei enthält bereits eine Grafik und benötigt dies somit nicht zusätzlich



The screenshot shows the 'Deployment' form in the TIM (Task In Motion) portal. The form is titled 'Deployment' and features the TIM logo with a green checkmark. It contains several input fields and a 'Deploy Process' button. The fields are: 'Processdefinition (zip/bpmn):' with a 'Datei auswählen' button and the text 'Ultimate-D...rsion.zip'; 'Processimage (svg):' with a 'Datei auswählen' button and the text 'tim.svg'; 'User:' with the text 'jan/pm'; 'Password:' with a masked field of dots; 'Comment:' with an empty text box; and 'Publish process automatically:' with a checked checkbox. The 'Deploy Process' button is at the bottom left of the form area. Below the form, the text 'TIM - Task In Motion' is visible.

Ist der Deployment Vorgang ohne Probleme durchlaufen worden, so wird dies mit einer Benachrichtigung bestätigt.

Deployment



Processdefinition (zip/bpmn):

Datei auswählen Ultimate-D...rsion.zip

Processimage (svg):

Datei auswählen tim.svg

User:

jan/pm

Password:

.....

Comment:

Publish process automatically:

☒


Deploy Process

TIM - Task In Motion

There was an error during deployment. Please contact your support.

Sollte beim Deployment Vorgang ein Fehler aufgetreten sein, so wird dies angezeigt.

Deployment



Processdefinition (zip/bpmn):

Datei auswählen BPD1.zip

Processimage (svg):

Datei auswählen Keine ausgewählt

User:

jan/pm

Password:

.....

Comment:

Publish process automatically:

☒

Deploy Process

TIM - Task In Motion

Processdefinition Kundenumfrage was deployed successfully! (04.01 9:38:40)

Sollte ein Fehler aufgetreten sein und die Prozessdefinition daraus folgend nicht deployed worden, so sollten die folgenden Schritte überprüft werden bevor der Support kontaktiert wird:

- ist der Benutzer richtig angegeben?
- ist das Passwort korrekt eingegeben?
- ist der richtige Benutzer/Gruppe als Deployer eingetragen?
- ist der Prozess korrekt modelliert (**Deploymentcheck**)?
- sind alle Rollen in den Eigenschaften des Prozessmodells korrekt hinterlegt?
- besitzt der Benutzer das **Recht deployer**?

Sollten Sie dennoch Probleme haben, so können Sie sich gerne mit der **server.log** an support@tim-solutions.de wenden.

From:
<https://wiki.tim-solutions.de/> - **TIM Wiki** / [NEW TIM 6 Documentation](#)

Permanent link:
https://wiki.tim-solutions.de/doku.php?id=software:tim:deploy_processdefinition&rev=1455202274

Last update: **2021/07/01 09:56**

